

**YARD - Consulta de  
agendamento de entrega  
[SAPYDYAR006]**

**Objetivo(s) do Curso**

Demonstrar como realizar a consulta, reagendamento e exclusão das solicitações de agendamento.

 **ACESSE O APP**

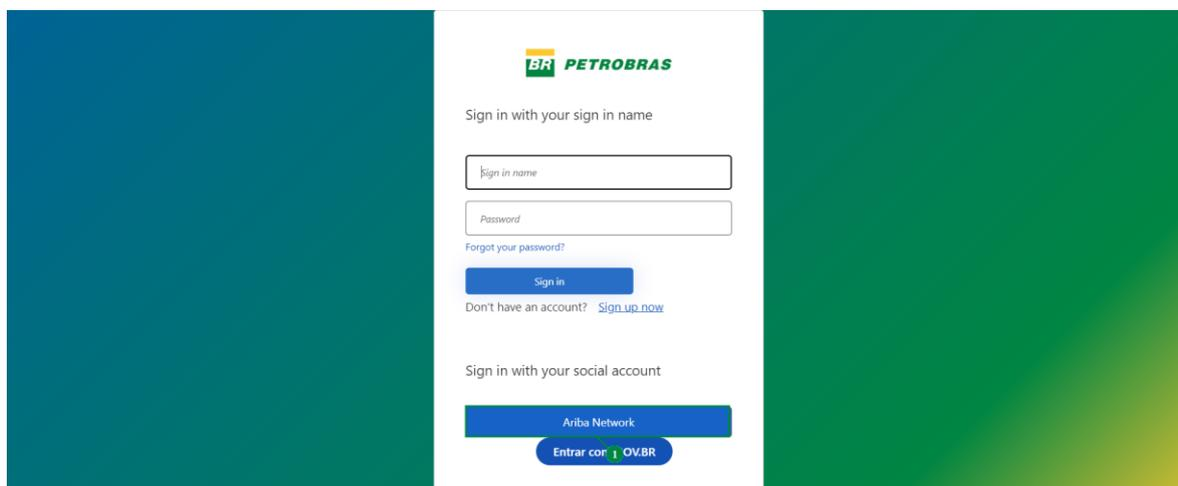
Para acessar a aplicação **SAP Yard Logistics**,  
digite no seu navegador o endereço abaixo:

<https://agendamento.petrobras.com.br>



#tranS4mar

## Passo 2



	<p>Tipos de acesso ao Agendamento:</p> <p>1) <b>Acesso Local com usuário e senha</b>, será utilizado pela transportadora ou clientes. Lembrando que e-mail deve ser previamente cadastrado e validado na Petrobras.</p> <p>2) <b>Ariba Network</b> será utilizado pelos fornecedores e clientes que possuem cadastro na plataforma. Lembrando que os dados de cadastro de fornecedor do Ariba estão disponíveis nesse aplicativo.</p> <p>3) <b>Acesso através do GOV.BR</b>, que consiste em uma representação digital do transportador. A conta permite a identificação através do e-mail e a comprovação dos dados para interagir em meios digitais.</p>
---	--

Etapa	Ação
[1]	Clique em <b>Ariba Network</b> .

### Passo 3

SAP Business Network

Log into the Ariba Network with your Ariba account username and password.

**Ariba Login**

Enter Username

Enter Password **2**

Log In

SAP © 2022 SAP SE or an SAP affiliate company. All rights reserved. [Privacy Statement](#) [Security Disclosure](#) [Terms of Use](#)

Etapa	Ação
[2]	Insira seu <b>Usuário</b> .

### Passo 4

SAP Business Network

Log into the Ariba Network with your Ariba account username and password.

**Ariba Login**

test-dummy25@testepetro.com.br

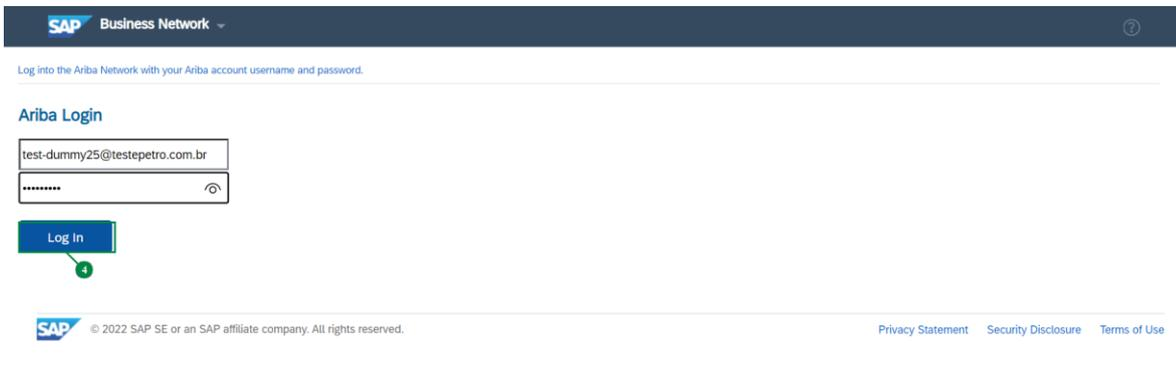
..... **3**

Log In

SAP © 2022 SAP SE or an SAP affiliate company. All rights reserved. [Privacy Statement](#) [Security Disclosure](#) [Terms of Use](#)

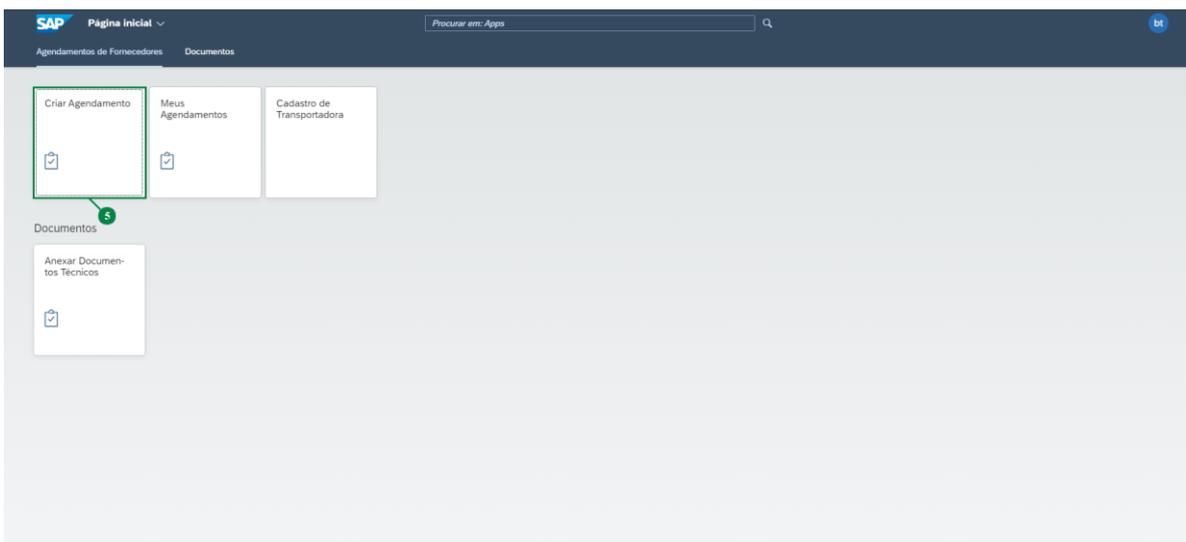
Etapa	Ação
[3]	Insira sua <b>Senha</b> .

## Passo 5



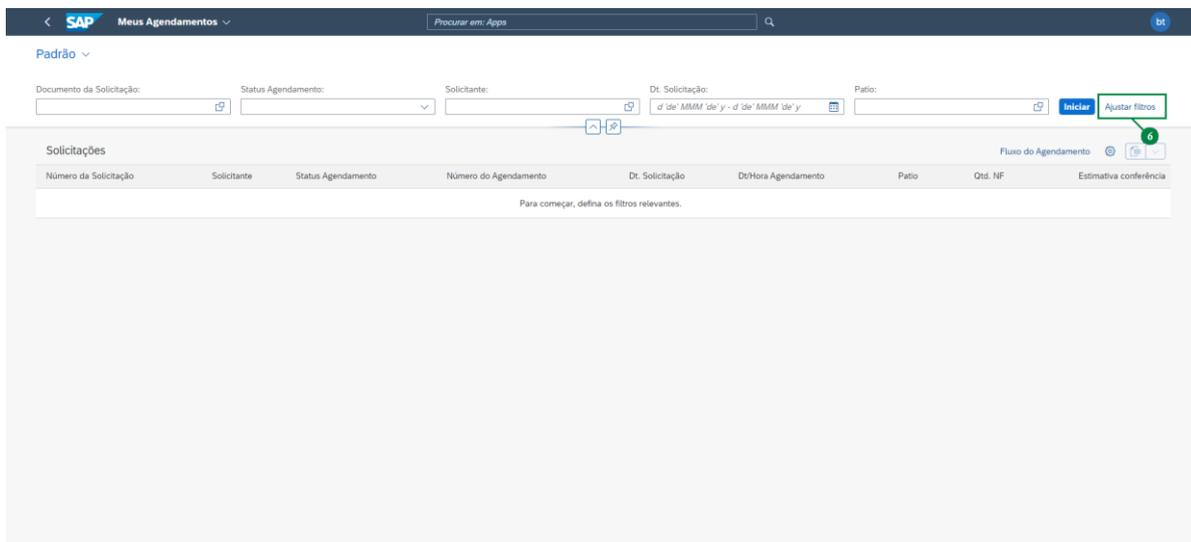
Etapa	Ação
[4]	Clique em <b>Log in</b> .

## Passo 6



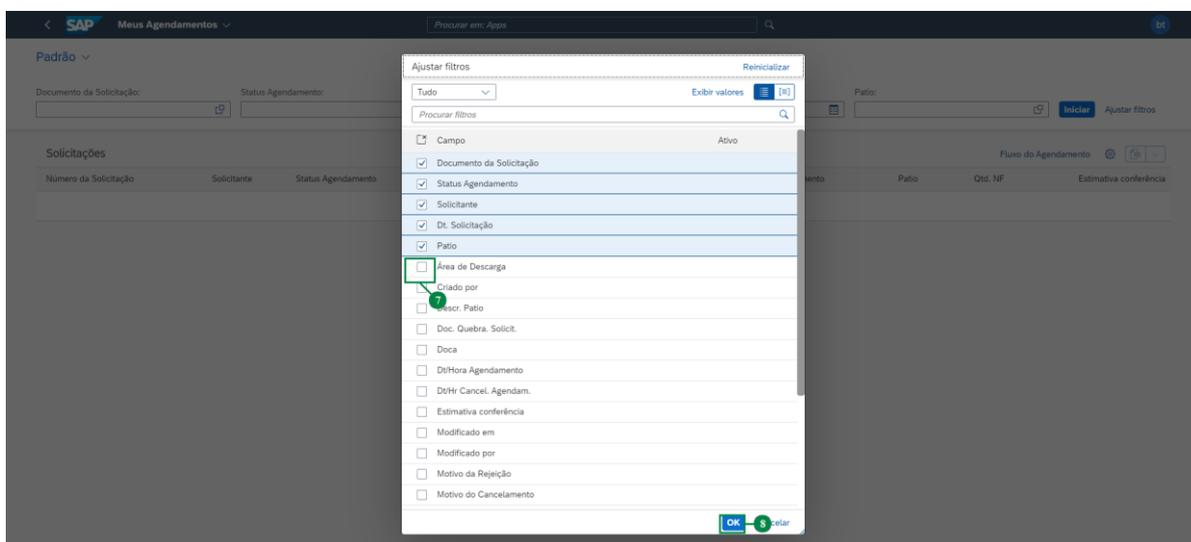
Etapa	Ação
[5]	Clique em <b>Criar Agendamento</b> .

### Passo 7



<b>Etapa</b>	<b>Ação</b>
[6]	Clique em <b>Ajustar filtros</b> .

### Passo 8



<b>Etapa</b>	<b>Ação</b>
[7]	Clique em <b>Área de Descarga</b>
[8]	Clique em <b>Ok</b> .

## Passo 9

SAP Meus Agendamentos

Documento da Solicitação: Status Agendamento: Solicitante: Dt. Solicitação: Pátio: Área de Descarga: Iniciar Ajustar filtros

Solicitações

Número da Solicitação	Solicitante	Status Agendamento	Número do Agendamento	Dt. Solicitação	Dt/Hora Agendamento	Pátio	Qtd. NF	Estimativa conferência
Para começar, defina os filtros relevantes.								

 Perceba que o filtro "Área de descarga" foi aplicado com sucesso.

Etapa	Ação
[9]	Clique em <b>Status Agendamento</b> .

## Passo 10

SAP Meus Agendamentos

Documento da Solicitação: Status Agendamento: Solicitante: Dt. Solicitação: Pátio: Área de Descarga: Iniciar Ajustar filtros

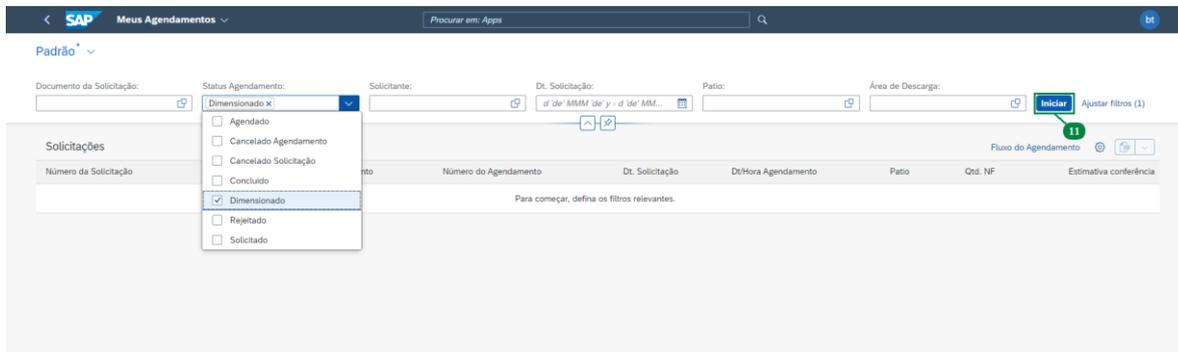
Solicitações

Número da Solicitação	Solicitante	Status Agendamento	Número do Agendamento	Dt. Solicitação	Dt/Hora Agendamento	Pátio	Qtd. NF	Estimativa conferência
Para começar, defina os filtros relevantes.								

	<p>Para entender melhor os status dos agendamentos, segue a explicação abaixo:</p> <p><b>Solicitado:</b> Quando o fornecedor realiza a solicitação de agendamento, mas ainda não foi aprovada.</p> <p><b>Cancelado Solicitação:</b> Quando o fornecedor cancela na etapa da solicitação sem o agendamento criado.</p> <p><b>Dimensionado:</b> Após a criação de solicitação, onde a Petrobras dimensiona o tempo necessário para a descarga da mercadoria.</p> <p><b>Agendado:</b> Após o dimensionamento, o fornecedor confirma a data e turno, então é criado um Agendamento.</p> <p><b>Cancelado Agendamento:</b> Quando o fornecedor cancela após a criação do Agendamento.</p> <p><b>Rejeitado:</b> Quando a solicitação é rejeitada pela Petrobras.</p>
---	---

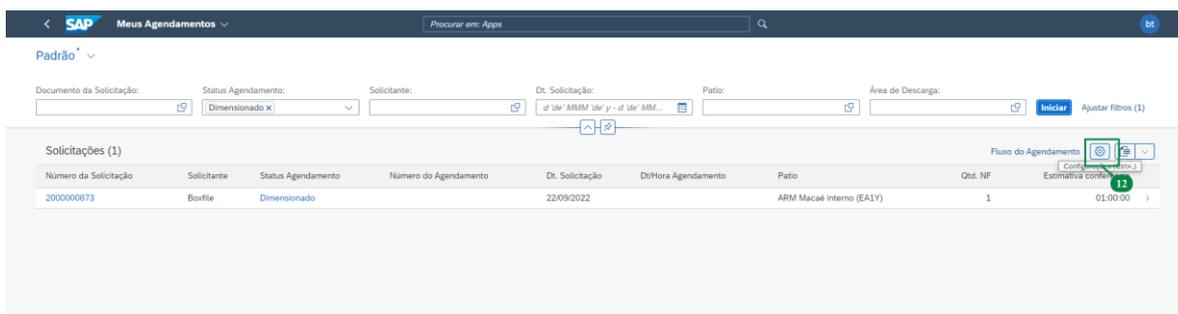
Etapa	Ação
[10]	Clique no status <b>Dimensionado</b>

### Passo 11



Etapa	Ação
[11]	Clique em <b>Iniciar</b>

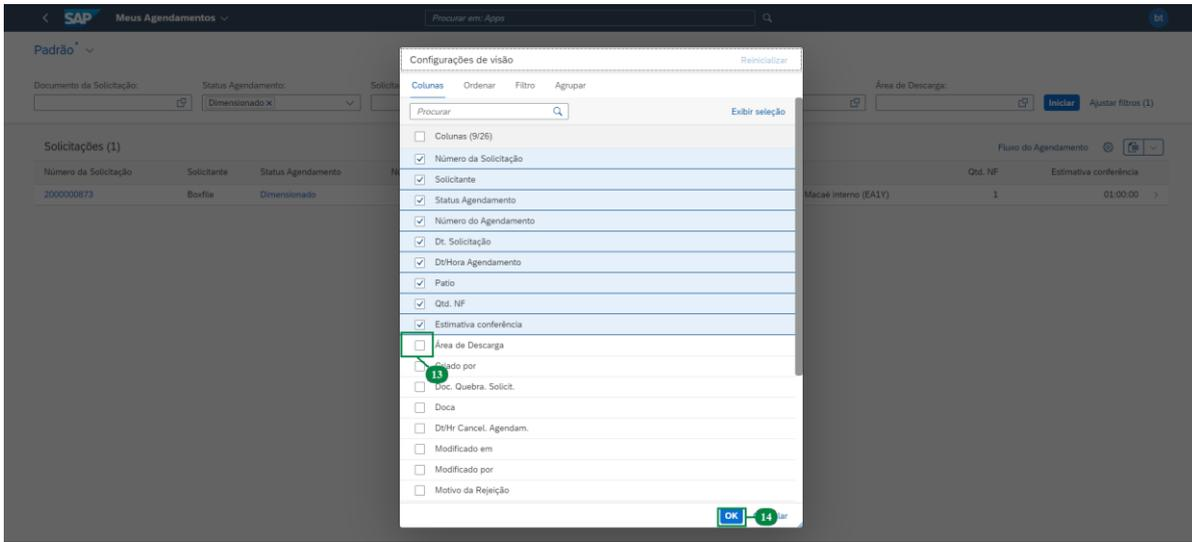
### Passo 12



	Perceba que o filtro " <b>Status Agendamento</b> " foi aplicado com sucesso.
---	--

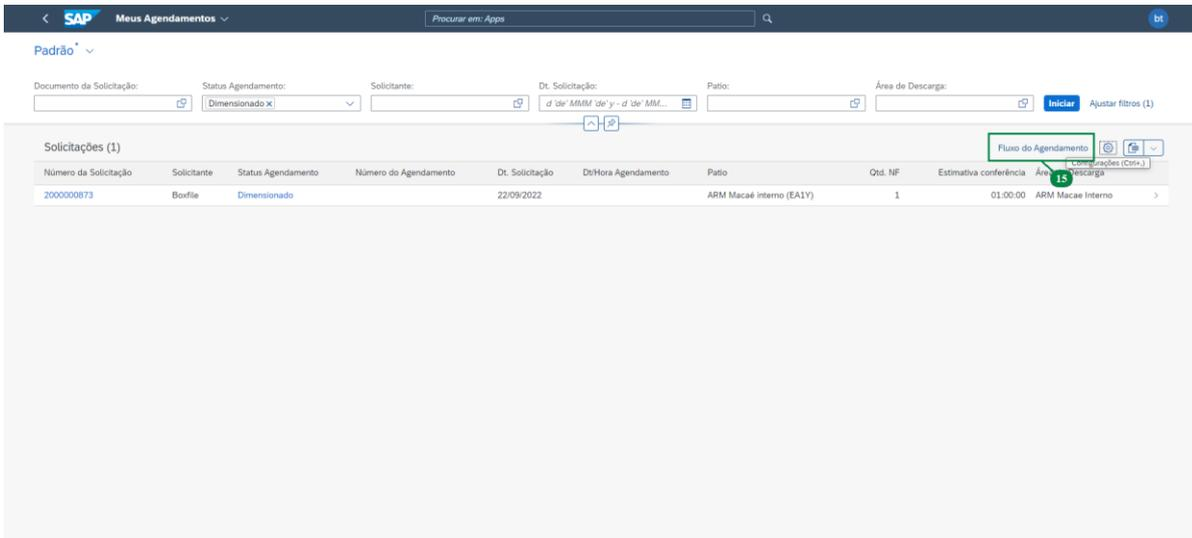
Etapa	Ação
[12]	Clique em <b>Configurações</b> .

### Passo 13



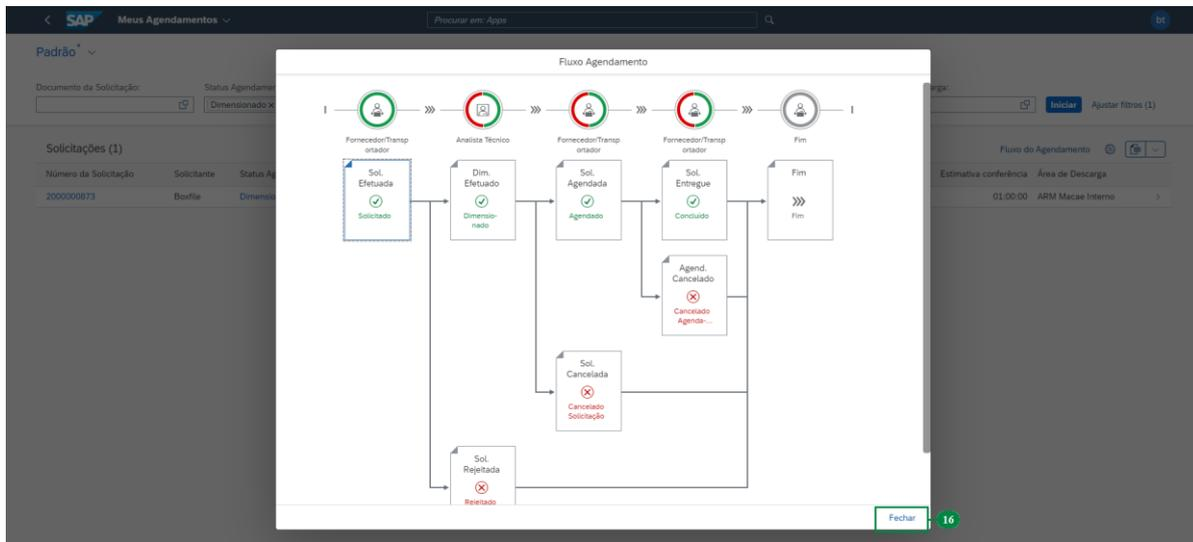
Etapa	Ação
[13]	Clique em <b>Área de Descarga</b>
[14]	Clique em <b>Ok.</b>

### Passo 14



Etapa	Ação
[15]	Clique em <b>Fluxo do Agendamento.</b>

### Passo 15



Etapa	Ação
[16]	Clique em <b>Fechar</b> .

### Passo 16

Vamos iniciar o **Agendamento**.

Etapa	Ação
[17]	Clique na seta do canto direito do número da solicitação.

### Passo 17

**Solicitação**  
200000873

Solicitante: Boxfile | Patio: EA1Y | Status Agendamento: Dimensionado | Qtd. NF: 1 | Duração: 01:00

**Processar** 18

**Dados**  
Volume: 3  
Uso de Guindaste?: 3  
E-mail 1: dsoares@boxfile.com.br

**Chaves NF-e**  
Notas Fiscais (1)  
Chave de acesso NFe: 3321050024536000015395000005445711545454620 | Nº da NF-e: 000544571

**Itens**  
Itens da Notas Fiscais (2)

Nº da NF-e	Material	Descr. Material	Pedido	Local de negócios	Quantidade	Fornecedor
<input type="checkbox"/> 000544571	10.000.184	Tubo rev. 13. 3/8" (D 12.250") s/c L80-1	4500016363	PETROBRAS (1055)	2,000 M	BOXFILE IMPORTAÇÃO E EXPORTAÇÃO (10000190)
<input type="checkbox"/> 000544571	10.345.487	Válvula picompensador movim.	4500016363	PETROBRAS (1055)	2,000 UN	BOXFILE IMPORTAÇÃO E EXPORTAÇÃO (10000190)

<b>Etapa</b>	<b>Ação</b>
[18]	Clique em <b>Processar</b> .

### Passo 18

**Solicitação**  
200000873

Solicitante: Boxfile | Patio: EA1Y | Status Agendamento: Dimensionado | Qtd. NF: 1 | Duração: 01:00

**Agendar** 19

**Dados**  
Volume: 3  
Uso de Guindaste?: 3  
E-mail 1: dsoares@boxfile.com.br

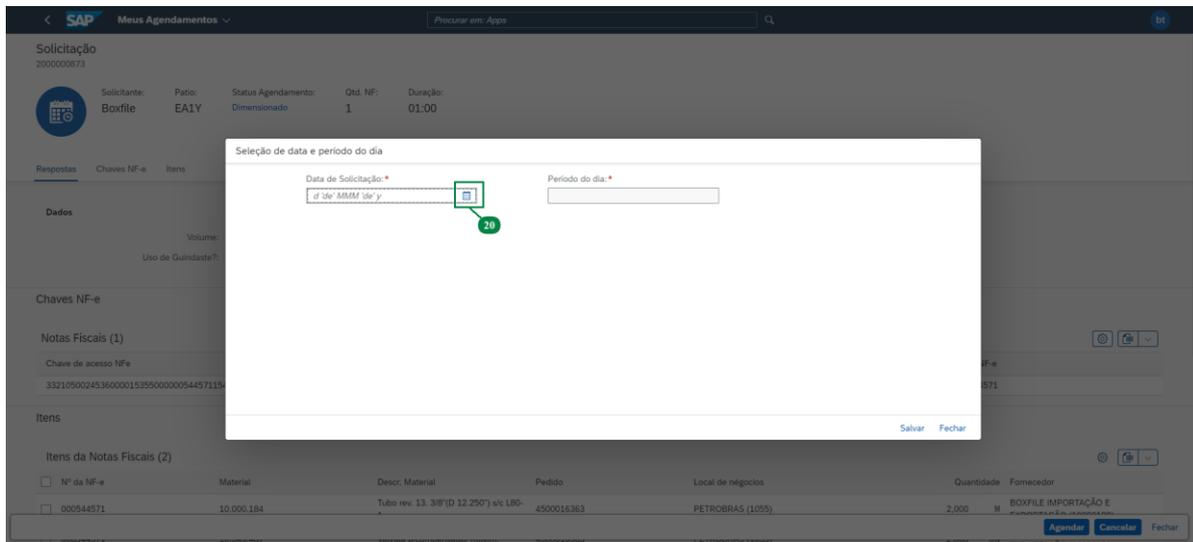
**Chaves NF-e**  
Notas Fiscais (1)  
Chave de acesso NFe: 3321050024536000015395000005445711545454620 | Nº da NF-e: 000544571

**Itens**  
Itens da Notas Fiscais (2)

Nº da NF-e	Material	Descr. Material	Pedido	Local de negócios	Quantidade	Fornecedor
<input type="checkbox"/> 000544571	10.000.184	Tubo rev. 13. 3/8" (D 12.250") s/c L80-1	4500016363	PETROBRAS (1055)	2,000 M	BOXFILE IMPORTAÇÃO E EXPORTAÇÃO (10000190)
<input type="checkbox"/> 000544571	10.345.487	Válvula picompensador movim.	4500016363	PETROBRAS (1055)	2,000 UN	BOXFILE IMPORTAÇÃO E EXPORTAÇÃO (10000190)

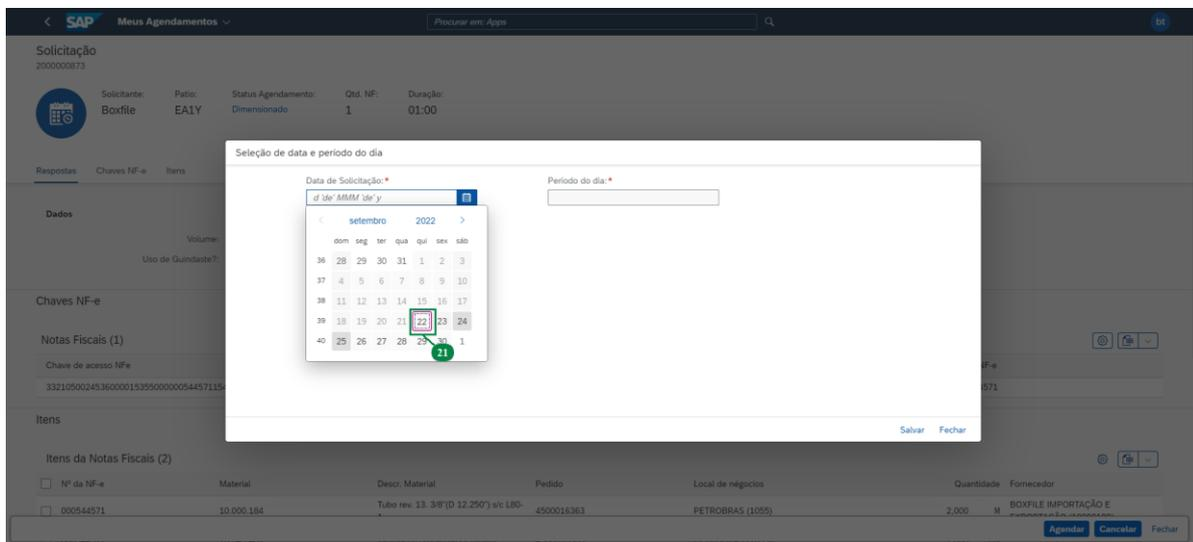
<b>Etapa</b>	<b>Ação</b>
[19]	Clique em <b>Agendar</b> .

### Passo 19



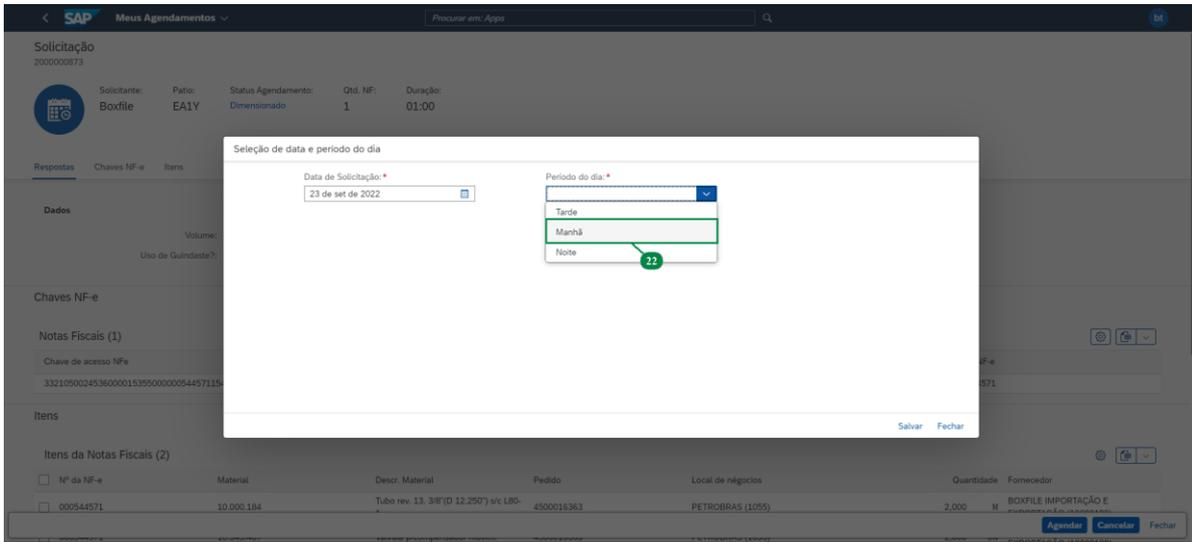
<b>Etapa</b>	<b>Ação</b>
[20]	Clique no <b>Calendário</b> .

### Passo 20



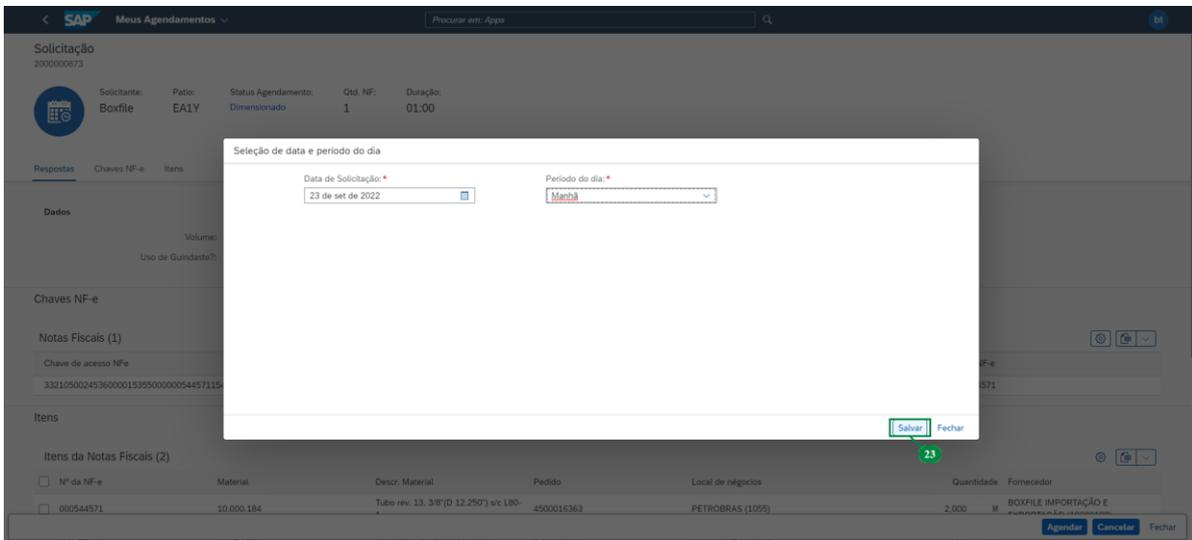
<b>Etapa</b>	<b>Ação</b>
[21]	Selecione a data. Nesse exercício será o dia <b>22 de setembro de 2022</b> .

## Passo 21



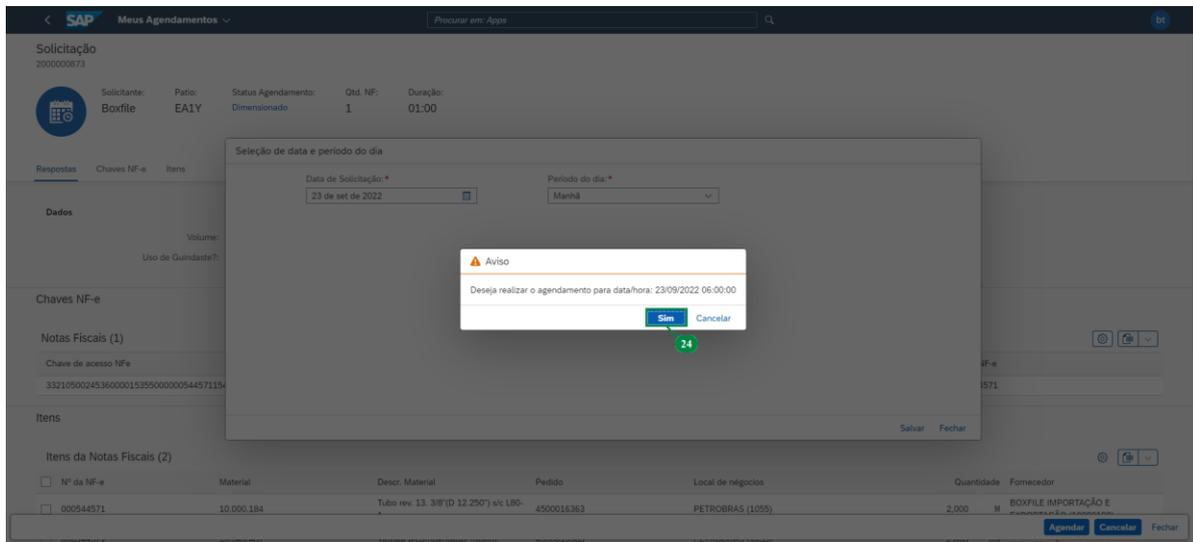
Etapa	Ação
[22]	Selecione o <b>Turno</b> .

## Passo 22



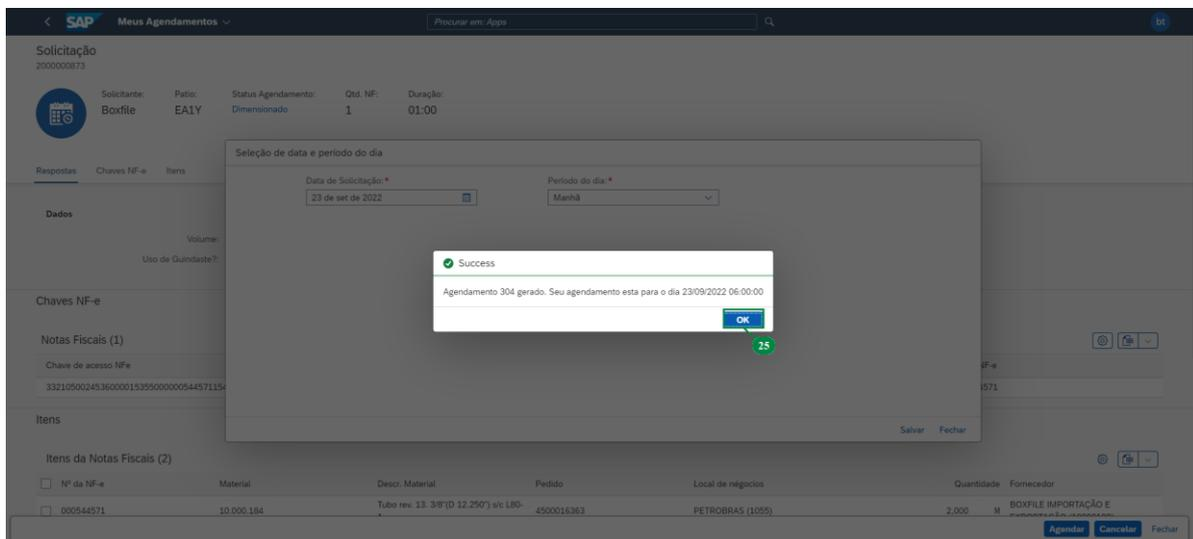
Etapa	Ação
[23]	Clique em <b>Salvar</b> .

### Passo 23



Etapa	Ação
[24]	Clique em <b>Sim</b> .

### Passo 24



Etapa	Ação
[25]	Clique em <b>OK</b>

## Passo 25

SAP Meus Agendamentos

Solicitação 26  
2000020873

Solicitante: Boxfile | Patio: EA1Y | Status Agendamento: Agendado | Qtd. NF: 0 | Duração: 01:00 | Dt/Hora Agendamento: 23/09/2022 06:00

Respostas | Chaves NF-e | Itens

Dados

Lista de E-mail

Volume: 3 | E-mail 1: dboxoares@boxfile.com.br

Uso de Guiñdaste?: 3

Chaves NF-e

Notas Fiscais (1)

Chave de acesso NFe	Nº da NF-e
33210500245360000153550000005445711545454620	000544571

Agendamento realizado com sucesso.

Etapa	Ação
[26]	Clique em <b>Voltar</b>

## Passo 26

SAP Meus Agendamentos

Padrão

Documento da Solicitação: | Status Agendamento: [dropdown] | Solicitante: | Dt. Solicitação: | Patio: | Iniciar | Ajustar filtros

Solicitações

Número da Solicitação | Solicita

Fluxo do Agendamento

Número do Agendamento	Dt. Solicitação	Dt/Hora Agendamento	Patio	Qtd. NF	Estimativa conferência
Para começar, defina os filtros relevantes.					

Etapa	Ação
[27]	Clique em <b>Status Agendamento</b> para mostrar a lista drop-down.

## Passo 27

Etapa	Ação
[28]	Clique em <b>Agendado</b> .
[29]	Clique em <b>Iniciar</b> .

## Passo 28

Vamos iniciar o processo de **Reagendamento**.

Etapa	Ação
[30]	Clique em <b>na seta</b> .

## Passo 29

**Solicitação**  
200000873

Solicitante: Boxfile | Patio: EA1Y | Status Agendamento: Agendado | Qtd. NF: 1 | Duração: 01:00 | Dt/Hora Agendamento: 23/09/2022 06:00

**Dados**  
Volume: 3  
Uso de Guindaste?: 3  
E-mail 1: dsoares@boxfile.com.br

**Chaves NF-e**  
Notas Fiscais (1)  
Chave de acesso NFe: 3321050024536000015395000005445711545454620 | Nº da NF-e: 000544571

**Itens**  
Itens da Notas Fiscais (2)

Nº da NF-e	Material	Descr. Material	Pedido	Local de negócios	Quantidade	Fornecedor
<input type="checkbox"/> 000544571	10.000.184	Tubo rev. 13. 3/8" (D 12.250") s/c L80-1	4500016363	PETROBRAS (1055)	2,000 M	BOXFILE IMPORTAÇÃO E EXPORTAÇÃO (10000190)
<input type="checkbox"/> 000544571	10.345.487	Válvula picompensador movim.	4500016363	PETROBRAS (1055)	2,000 UN	BOXFILE IMPORTAÇÃO E EXPORTAÇÃO (10000190)

<b>Etapa</b>	<b>Ação</b>
[31]	Clique em <b>Processar</b> .

## Passo 30

**Solicitação**  
200000873

Solicitante: Boxfile | Patio: EA1Y | Status Agendamento: Agendado | Qtd. NF: 1 | Duração: 01:00 | Dt/Hora Agendamento: 23/09/2022 06:00

**Dados**  
Volume: 3  
Uso de Guindaste?: 3  
E-mail 1: dsoares@boxfile.com.br

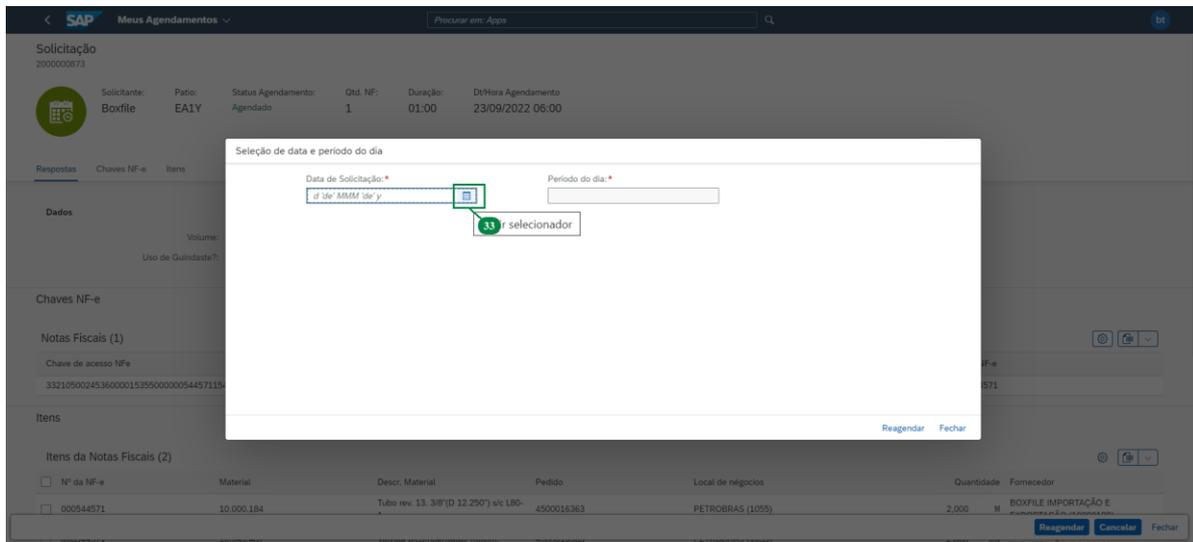
**Chaves NF-e**  
Notas Fiscais (1)  
Chave de acesso NFe: 3321050024536000015395000005445711545454620 | Nº da NF-e: 000544571

**Itens**  
Itens da Notas Fiscais (2)

Nº da NF-e	Material	Descr. Material	Pedido	Local de negócios	Quantidade	Fornecedor
<input type="checkbox"/> 000544571	10.000.184	Tubo rev. 13. 3/8" (D 12.250") s/c L80-1	4500016363	PETROBRAS (1055)	2,000 M	BOXFILE IMPORTAÇÃO E EXPORTAÇÃO (10000190)
<input type="checkbox"/> 000544571	10.345.487	Válvula picompensador movim.	4500016363	PETROBRAS (1055)	2,000 UN	BOXFILE IMPORTAÇÃO E EXPORTAÇÃO (10000190)

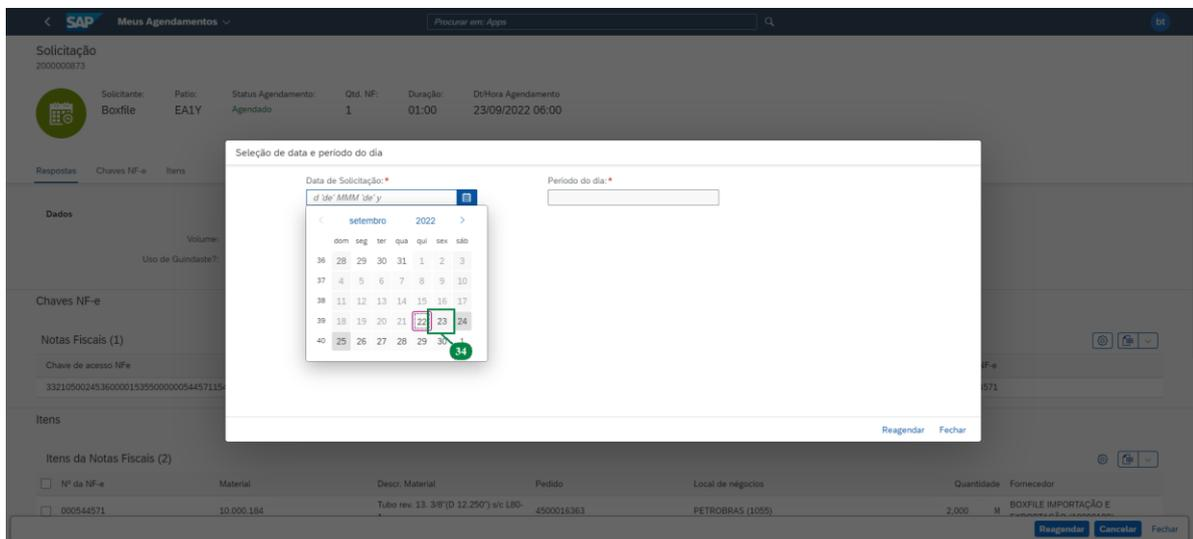
<b>Etapa</b>	<b>Ação</b>
[32]	Clique em <b>Reagendar</b> .

### Passo 31



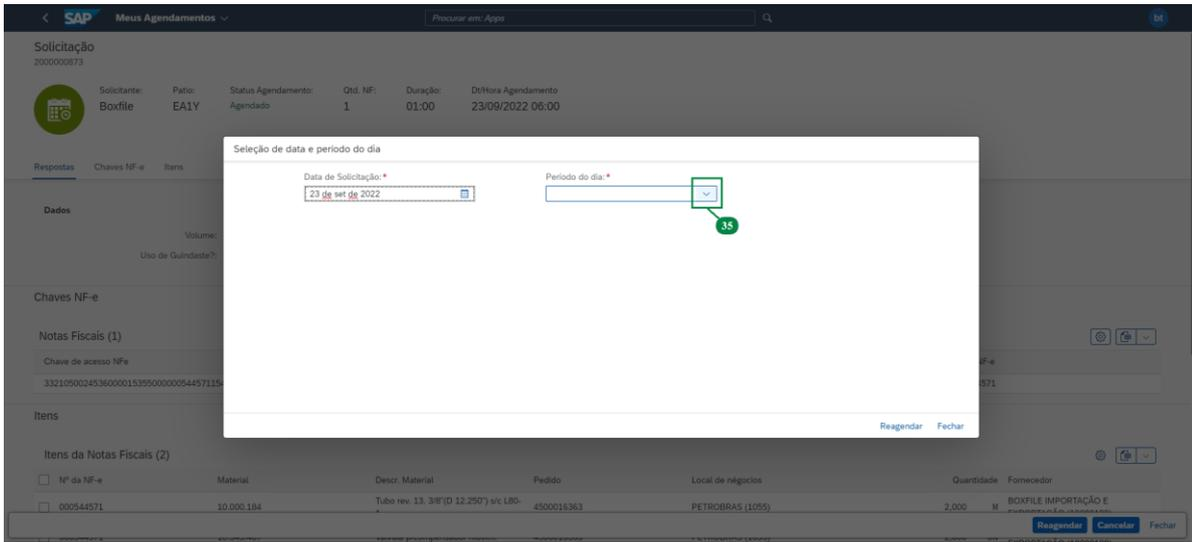
Etapa	Ação
[33]	Clique para selecionar a data

### Passo 32



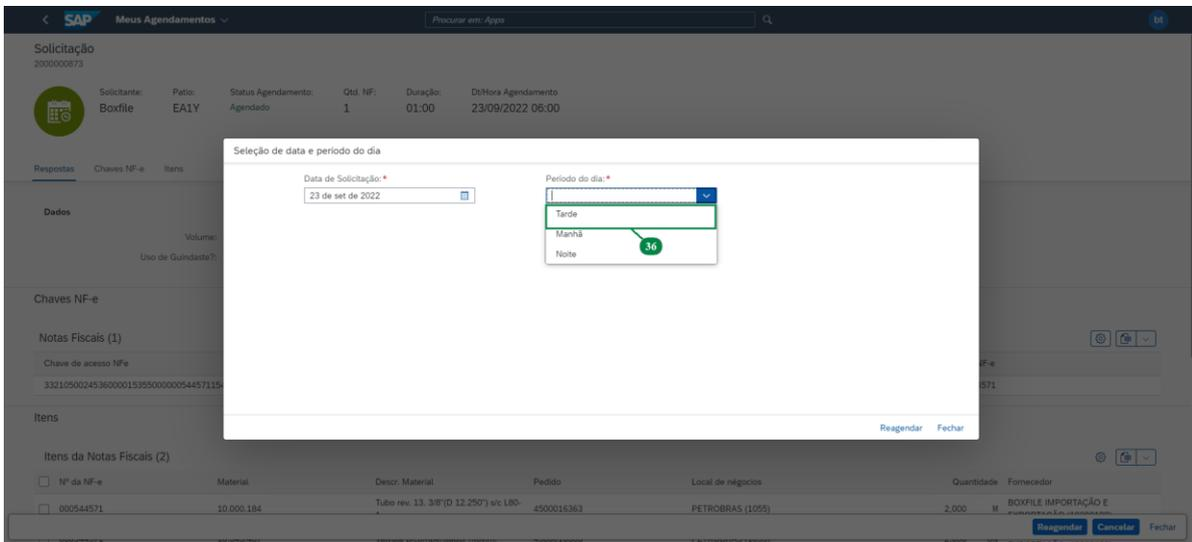
Etapa	Ação
[34]	Selecione a data da solicitação.

### Passo 33



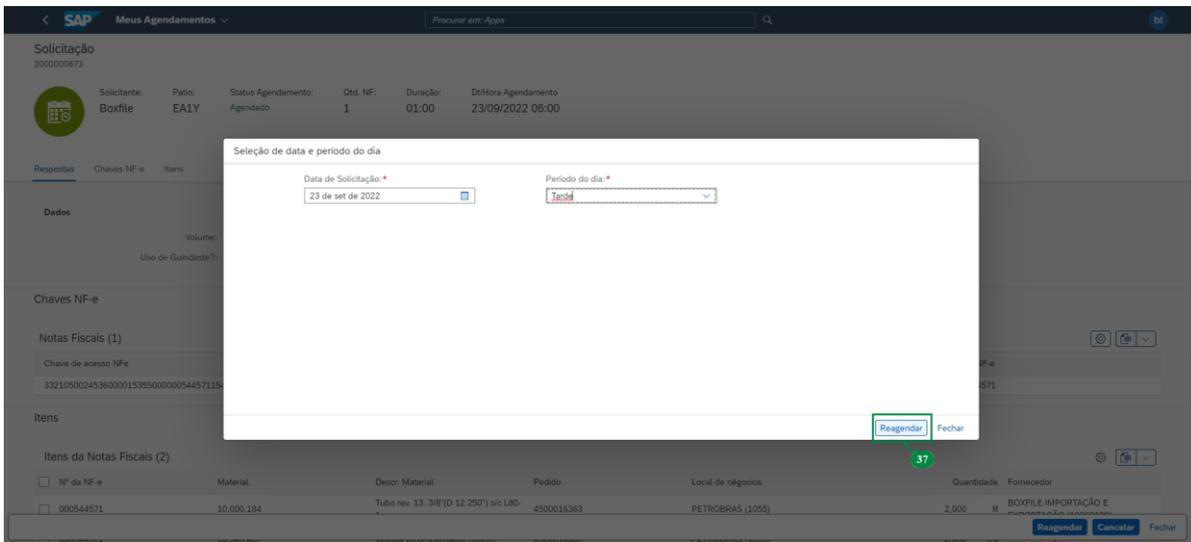
<b>Etapa</b>	<b>Ação</b>
[35]	Clique em <b>Período do Dia</b> para mostrar a lista <i>drop-down</i> .

### Passo 34



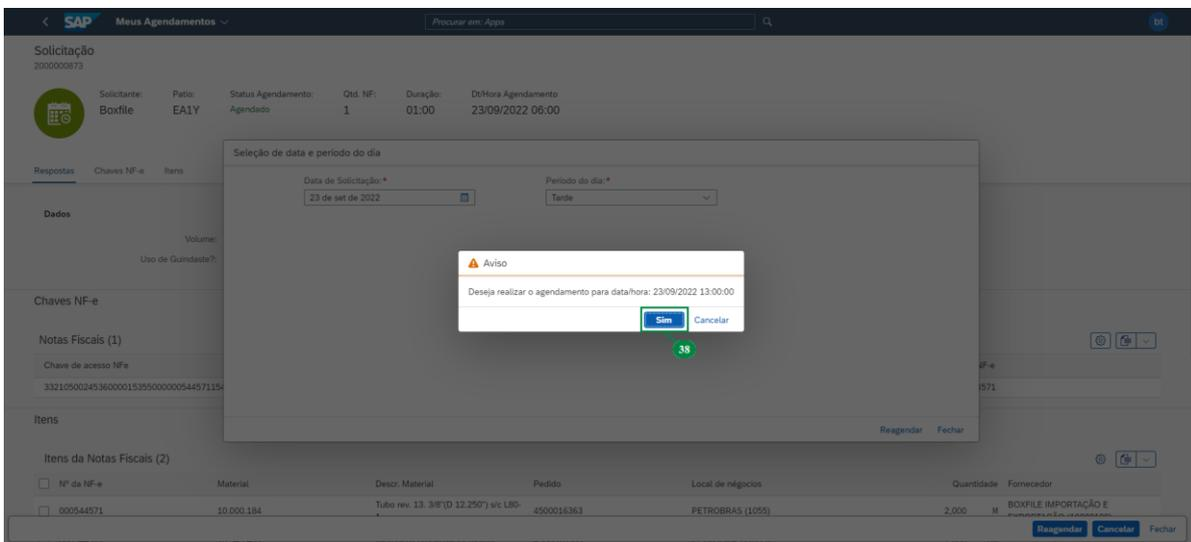
<b>Etapa</b>	<b>Ação</b>
[36]	Clique em <b>Tarde</b>

### Passo 35



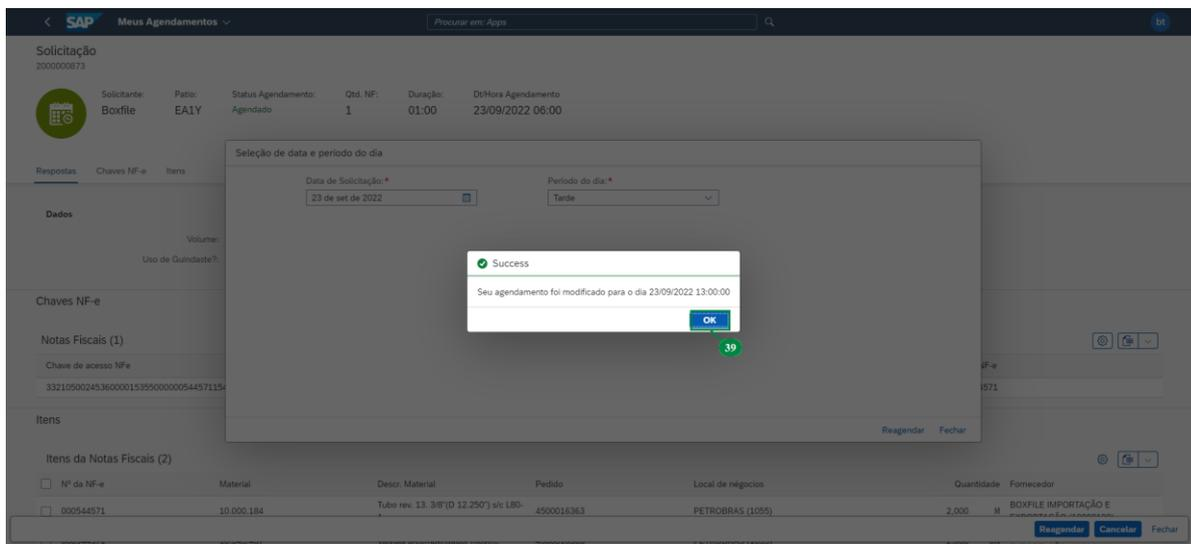
Etapa	Ação
[37]	Clique em <b>Reagendar</b> .

### Passo 36



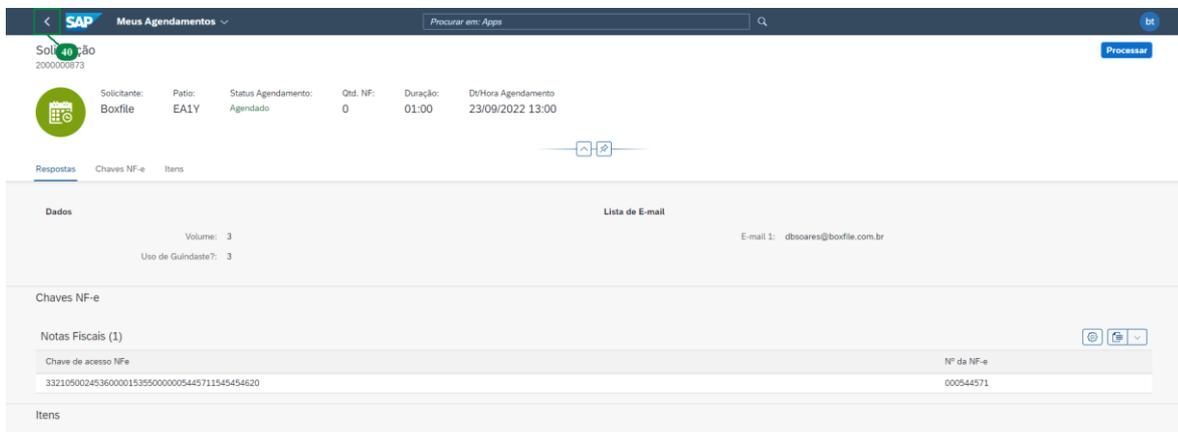
Etapa	Ação
[38]	Clique em <b>Sim</b>

### Passo 37



Etapa	Ação
[39]	Clique em <b>OK</b>

### Passo 38



	Reagendamento realizado com sucesso.
---	--------------------------------------

Etapa	Ação
[40]	Clique em <b>Voltar</b>

### Passo 39

SAP Meus Agendamentos

Documento da Solicitação: Status Agendamento: Solicitante: Dt. Solicitação: Patio:

Agendado x 22 de set de 2022 - 22 de set de 2022 Iniciar Ajustar filtros (2)

Número da Solicitação	Solicitante	Status Agendamento	Número do Agendamento	Dt. Solicitação	Dt/Hora Agendamento	Patio	Qtd. NF	Estimativa conferência
2000000873	Boxfile	Agendado	304	22/09/2022	23/09/2022 13:00	(EA1Y)	0	01:00:00

 Vamos iniciar o processo do cancelamento do agendamento.

Etapa	Ação
[41]	Clique em <b>na seta</b> .

### Passo 40

SAP Meus Agendamentos

Solicitação 2000000873

Processar

Solicitante: Boxfile Patio: EA1Y Status Agendamento: Agendado Otd. NF: 1 Duração: 01:00 Dt/Hora Agendamento: 23/09/2022 13:00

Respostas Chaves NF-e Itens

Dados

Volume: 3 E-mail 1: dsoares@boxfile.com.br  
 Uso de Guindaste?: 3

Chaves NF-e

Notas Fiscais (1)

Chave de acesso NFe	Nº da NF-e
33210500245360000153950000005445711545454620	000544571

Itens

Itens da Notas Fiscais (2)

Nº da NF-e	Material	Descr. Material	Pedido	Local de negócios	Quantidade	Fornecedor
<input type="checkbox"/> 000544571	10.000.184	Tubo rev. 13. 3/8" (D 12.250") s/c LB0-1	4500016363	PETROBRAS (1055)	2,000 M	BOXFILE IMPORTAÇÃO E EXPORTAÇÃO (10000190)
<input type="checkbox"/> 000544571	10.345.487	Válvula p/compensador movim.	4500016363	PETROBRAS (1055)	2,000 UN	BOXFILE IMPORTAÇÃO E EXPORTAÇÃO (10000190)

Etapa	Ação
[42]	Clique em <b>Processar</b> .

### Passo 41

The screenshot shows the SAP 'Meus Agendamentos' interface. At the top, there's a search bar and a 'bt' logo. Below, the appointment details for 'Boxfile' are displayed, including fields for Solicitante, Patio, Status Agendamento, Qtd. NF, Duração, and Di/Hora Agendamento. A 'Lista de E-mail' section shows 'E-mail 1: dsoares@boxfile.com.br'. The 'Chaves NF-e' section lists 'Notas Fiscais (1)' with a 'Chave de acesso NF-e' and 'NP da NF-e'. The 'Itens' section shows 'Itens da Notas Fiscais (2)' with a table containing columns for 'NF da NF-e', 'Material', 'Descr. Material', 'Pedido', 'Local de negócios', 'Quantidade', and 'Fornecedor'. A 'Cancelar' button is highlighted with a green circle and the number 43.

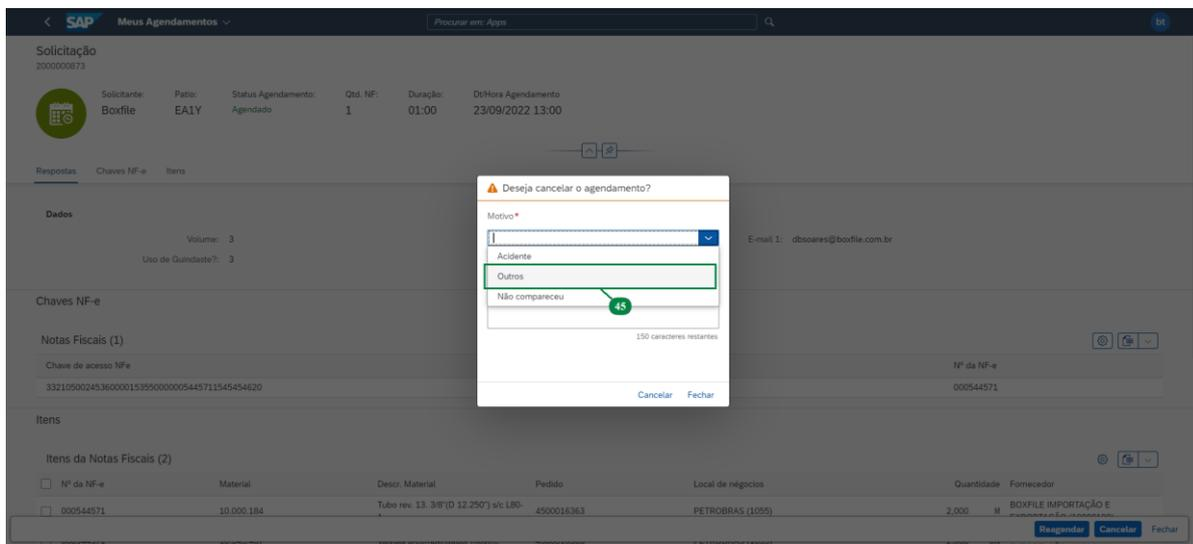
<b>Etapa</b>	<b>Ação</b>
[43]	Clique em <b>Cancelar</b> .

### Passo 42

The screenshot shows the same SAP 'Meus Agendamentos' interface as in Step 41, but with a confirmation dialog box open. The dialog box has a title 'Deseja cancelar o agendamento?' and contains a 'Motivo\*' dropdown menu, a 'Descrição' text area, and 'Cancelar' and 'Fechar' buttons. A green circle with the number 44 highlights the dropdown menu.

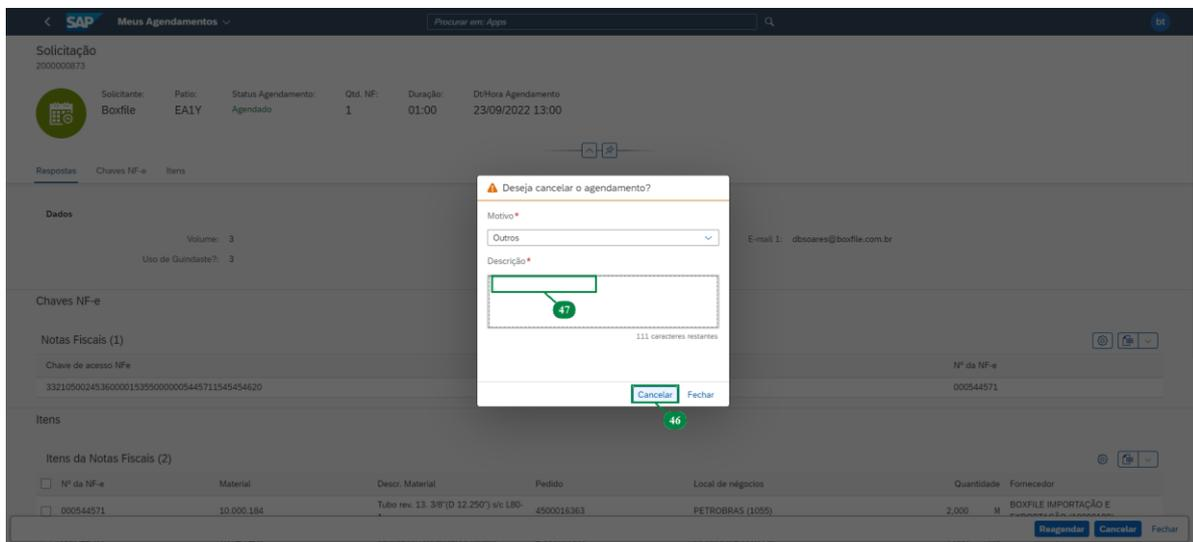
<b>Etapa</b>	<b>Ação</b>
[44]	Clique na lista drop-down para indicar o <b>Motivo</b> .

### Passo 43



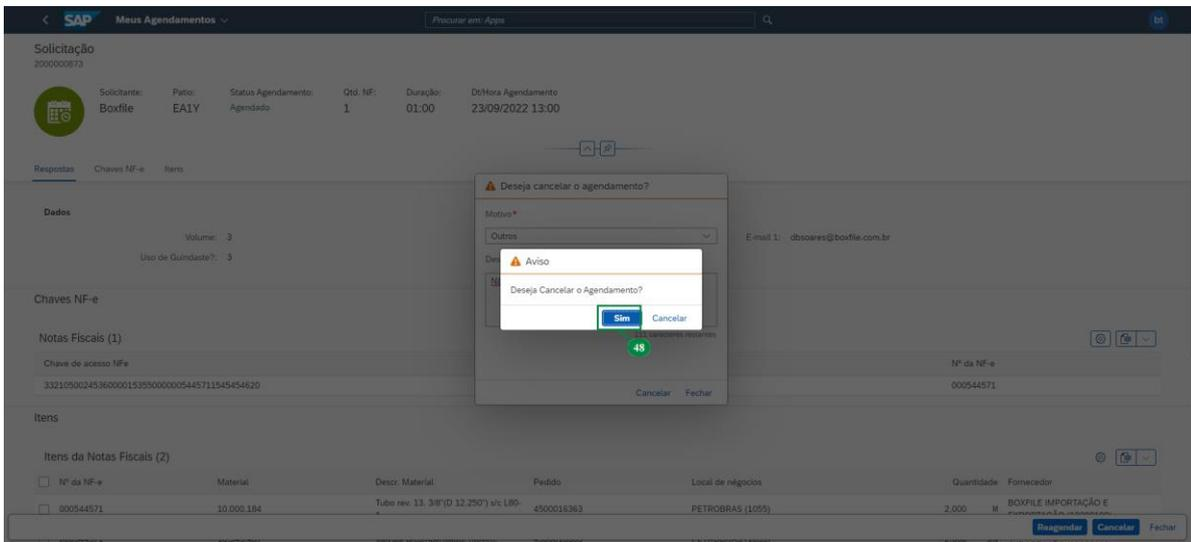
Etapa	Ação
[45]	Clique em <b>Outros</b>

### Passo 44



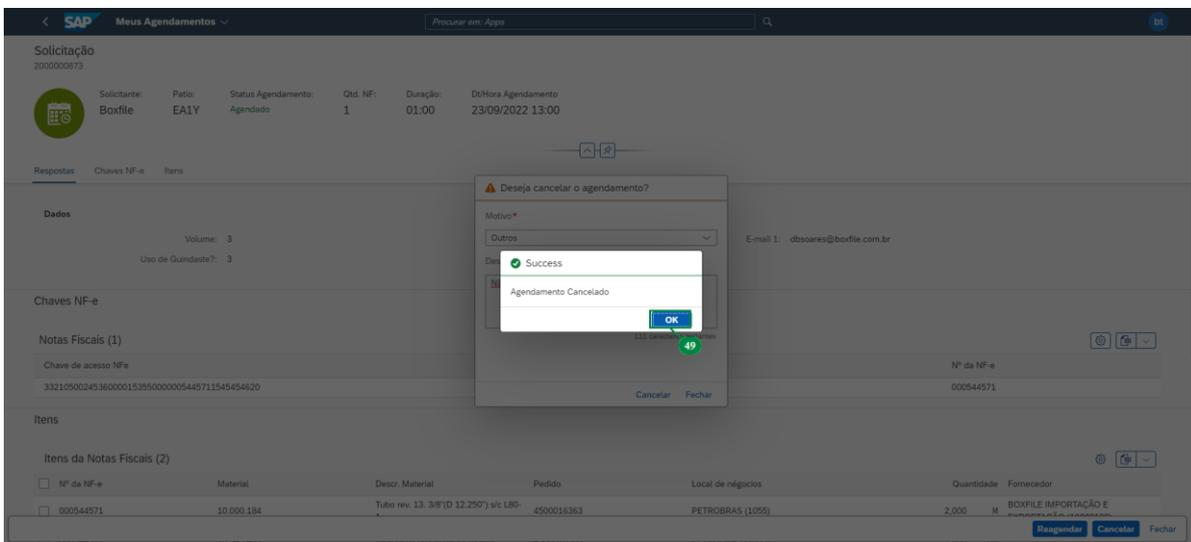
Etapa	Ação
[46]	Clique em <b>Cancelar</b> .
[47]	O campo <b>Descrição</b> será preenchido.

### Passo 45



Etapa	Ação
[48]	Clique em <b>Sim</b>

### Passo 46



Etapa	Ação
[49]	Clique em <b>OK</b>

## Passo 47

**SAP Meus Agendamentos**

Solicitação: 200000873

Solicitante: Boxfile | Pátio: EALY | Status Agendamento: Cancelado Agendamento | Qtd. NF: 1 | Duração: 01:00 | Dt/Hora Agendamento: 23/09/2022 13:00

**Dados**

Volume: 3 | E-mail 1: dsoares@boxfile.com.br  
Uso de Guindaste?: 3

**Chaves NF-e**

Notas Fiscais (1)

Chave de acesso NF-e	Nº da NF-e
3321050024536000015395000005445711545454620	000544571

**Itens**

Itens da Notas Fiscais (2)

Nº da NF-e	Material	Descr. Material	Pedido	Local de negócios	Quantidade	Fornecedor
000544571	10.000.184	Tubo rev. 13. 3/8"(D 12.250") s/c L80-1	4500016363	PETROBRAS (1055)	2,000 M	BOXFILE IMPORTAÇÃO E EXPORTAÇÃO (10000190)
000544571	10.345.487	Válvula p/compensador movim.	4500016363	PETROBRAS (1055)	2,000 UN	BOXFILE IMPORTAÇÃO E EXPORTAÇÃO (10000190)

<b>Etapa</b>	<b>Ação</b>
[50]	Clique em <b>Voltar</b>

## Passo 48

**SAP Meus Agendamentos**

Padrão

Documento da Solicitação: | Status Agendamento: Cancelado Agendamento x | Solicitante: | Dt. Solicitação: 22 de set de 2022 - 22 de set de 2022 | Pátio: | Iniciar | Ajustar filtros (2)

**Solicitações (3)**

Número da Solicitação	Solicitante	Status Agendamento	Número do Agendamento	Dt. Solicitação	Dt/Hora Agendamento	Pátio	Qtd. NF	Estimativa conferência
200000871	Boxfile	Cancelado Agendamento	301	22/09/2022	23/09/2022 06:00	ARM Macaé Interno (EALY)	1	01:00:00 >
200000872	Boxfile	Cancelado Agendamento	303	22/09/2022	23/09/2022 06:00	ARM Macaé Interno (EALY)	1	01:00:00 >
200000873	Boxfile	Cancelado Agendamento	304	22/09/2022	23/09/2022 13:00	ARM Macaé Interno (EALY)	1	01:00:00 >

**Agendamento cancelado com sucesso. Isso termina esse treinamento.**

